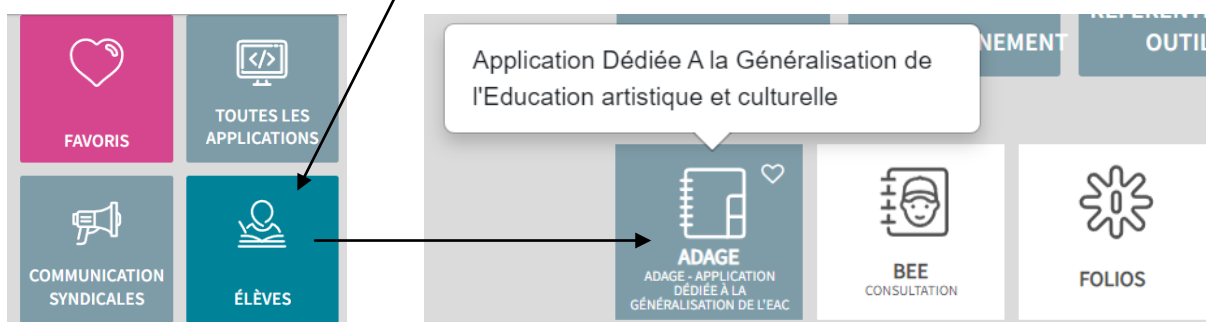




DAAC Nice

TUTORIEL ADAGE : RECENSEMENT DES PROJETS, VISION DES PROJETS SUR L'ACADEMIE, SUIVI DES ELEVES

Accès à ADAGE par son compte sur Estereel :



Si vous n'avez pas encore le rôle de rédacteur de projet :

Adage Etablissement Recensement Monter son projet Ressources Mon compte

Vos profils

Nouvelle demande d'accès utilisateur

ATTENTION !
La demande d'un accès spécifique doit être accompagnée d'un échange pour **accord préalable** avec l'administrateur concerné.
Un courriel lui sera automatiquement envoyé lors de l'enregistrement de votre demande.
Un second courriel vous sera envoyé lorsque l'administrateur aura accepté ou refusé votre demande.
Pour les personnels qui font une demande auprès de leur **directeur d'école/chef d'établissement**, sélectionner le **périmètre "établissement"** puis rechercher l'établissement concerné.

Statut

Choisissez ensuite le **Périmètre ETABLISSEMENT** dans le menu déroulant

Puis dans **Zone** tapez les premières lettres de votre établissement et sélectionnez-le

Le profil Rédacteur de projet s'inscrira et enregistrez

Périmètre ETABLISSEMENT

Zone CLG PIERRE GASSENDI - ROCBARON - 0831645M

Profil Rédacteur de projet

Fermer Enregistrer

Rechercher l'établissement

gass

LPO DU GOLFE DE SAINT TROPEZ - GASSIN - 0831242Z

E.M.PU ECOLE MATERNELLE L'ESPELIDOU - GASSIN - 0831419S

E.E.PU GASSIN - GASSIN - 0830512F

CLG VICTOR HUGO - GASSIN - 0831537V

CLG PIERRE GASSENDI - ROCBARON - 0831645M

Accès au recensement des projets (pour le chef d'établissement, directeur d'école, référent culture ou rédacteur de projet):

The screenshot shows the 'Recensement 2nd degré 2022-2023' and 'Recensement 1er degré 2022-2023' sections. Each section has a 'Période d'ouverture' (Opening period) from 01/09/2022 to 31/08/2023, a 'Gérer' (Manage) button, and an 'ouvert >' (Open) button. A red dashed box with arrows points to the 'ouvert >' buttons, containing the text 'Accéder au recensement des projets ici ou ici'. To the right, a navigation menu for 'Volet culturel d' (Cultural volet) is shown with options: 'Recenser', 'Découvrir des projets', and 'Suivi des élèves'.

1ere partie Information de l'établissement :

C'est plutôt le chef d'établissement ou directeur d'école qui renseigne cette partie.

The screenshot shows the 'Informations établissement : CLG' form. It includes fields for 'Bassin', 'Chef d'établissement', 'Professeur(s) référent(s) culture', 'Labellisation E3D', and 'Axes du volet culturel'. The 'Axes du volet culturel' section lists four axes: 1. Encourager la mise en place d'ateliers ou d'activités permettant la découverte du monde culturel; 2. Promouvoir la découverte de pratiques artistiques à l'intérieur d'un programme annuel d'actions et de sorties pédagogiques; 3. Établir des partenariats et faire découvrir des lieux de culture; 4. Promouvoir l'enseignement des langues et cultures régionales. A red dashed box with arrows points to the '+' and '-' icons next to the axes, containing the text 'Ajouter les axes (possibilité de copier/coller d'un fichier texte)' and 'Déplacer les axes en les numérotant'. Another red dashed box points to the 'Expression des besoins de formation' field, containing the text 'Ici vous pouvez nous signaler votre besoin d'être formé'. At the bottom, there is a section for 'Expression des besoins de formation' with a text area and 'Annuler' and 'Enregistrer' buttons.



Pour les axes du projet, de l'aide se trouve sur le site de la DAAC rubrique ADAGE puis recensement puis chef d'établissement ou directeur d'école.

Recenser un enseignement artistique (Chorale, orchestre, classes à horaires aménagés...)

1

Enseignements artistiques

En savoir plus

Documents d'accompagnement

Cliquer sur le + pour recenser un projet

Enseignement artistique

Chorale

15

Le chiffre indique le nombre de projet recensé, que voici

Enseignement artistique :

Sélectionner un enseignement artistique

Je clique sur les menus déroulants

Partenaire :

Rechercher un partenaire

Je l'inscris s'il n'est pas référencé

Autre partenaire :

Indiquer un partenaire ici s'il est absent de la liste ci-dessus.

Valorisation :

Lien vers une page internet (site de l'établissement, etc.).

Si vous souhaitez ajouter un lien vers un site parlant de votre projet

Classes engagées :

Q Sélectionner les classes engagées.

Je clique pour sélectionner les classes déjà référencées

Créer un groupe-classe

Actions pass Culture :

Sélectionner une ou plusieurs actions pass Culture.

Je clique sur Ajouter une action pass Culture puis je la sélectionne (pour projet pass Culture)

Ajouter une action pass Culture

Action annulée :

Non

Ou je crée un groupe classe

Annuler

Enregistrer

Enseignants responsables :

M. BARTHELEMY OLIVIER

Enseignant responsable dans la liste

Je sélectionne la classe puis je coche le ou les élèves et je transferts avec la flèche

ici je sélectionne tous les élèves

Composition du groupe :

Classe d'origine :

6EME (6 D)

Table 1: Liste des élèves du groupe-classe

	Niveau	Classe
<input type="checkbox"/> Élève non inscrit		
<input type="checkbox"/> ANTONIOMILAN	6EME	
<input type="checkbox"/> ANTONIOMILAN	6EME	
<input type="checkbox"/> ANTONIOMILAN	6EME	
<input type="checkbox"/> ANTONIOMILAN	6EME	
<input type="checkbox"/> ANTONIOMILAN	6EME	
<input type="checkbox"/> ANTONIOMILAN	6EME	

→

Table 2: Liste des élèves du groupe-classe

	Niveau	Classe
<input type="checkbox"/> Élève inscrit		
<input type="checkbox"/> ANTONIOMILAN	3EME	3EME (3 A)
<input type="checkbox"/> ANTONIOMILAN	4EME	4EME (4 A)
<input checked="" type="checkbox"/> ANTONIOMILAN	6EME	6EME (6 D)

←

Total : 3

Vider le groupe-classe

Fermer

Enregistrer

Ne pas oublier d'enregistrer

Aucune classe n'est créée à l'origine. Il faut créer des groupe-classes qui resteront ensuite disponibles pour les autres projets toute l'année.

Par exemple vous créez le groupe classe CE1 avec comme responsable Mme Albertini. Ce groupe classe sera ensuite disponible pour être intégré à tous les projets EAC les concernant.

Des groupe-classes personnalisés peuvent contenir des élèves de classes différentes (pas plus de 40 élèves par groupe-classe)

Recenser un projet d'éducation artistique et culturelle :

Cliquer sur le + pour recenser un projet



Projets d'éducation artistique et culturelle

[En savoir plus](#)

- Votre projet est lié à un dispositif listé dans les documents d'accompagnement
- ou
- Vous avez élaboré un projet en partenariat qui articule les trois piliers de l'éducation artistique et culturelle.

Rechercher parmi les dispositifs :

Derrière le rideau - Opéra de Toulon (DEP)

Sélectionner le dispositif

Continuer avec ce dispositif

Si votre projet n'est pas un dispositif présent dans la liste ci-dessus :

Ajouter un projet non lié à un de ces dispositifs

Si le dispositif n'est pas présent

Annuler

Puis cliquer sur

Mon projet : Indiquer le nom de votre projet. Nommer son projet

Axes du volet culturel : Sélectionner un ou deux axes. Choisir parmi les axes renseignés dans la première partie

Priorités pédagogiques : Sélectionner une ou deux priorités pédagogiques. Choisir dans le menu déroulant

Classes engagées : Sélectionner les classes engagées. Choisir le ou les classes ou créer un groupe classe

Partenaires : Rechercher un partenaire. Choisir le partenaire ou le nommer en dessous s'il n'apparaît pas

Autres Partenaires : Indiquer un partenaire ici s'il est absent de la liste ci-dessus.

Domaines : Sélectionner les domaines artistiques et culturels. Choisir dans le menu déroulant

Actions pass Culture : Sélectionner une ou plusieurs actions pass Culture. Je clique sur Ajouter une action pass Culture puis je la sélectionne (pour projet pass Culture)

Soutiens : Sélectionner un ou plusieurs soutiens. S'il faut rajouter un soutien

Liens avec d'autres projets : Sélectionner un ou plusieurs projets. Si lié avec un autre projet recensé ou non

Valorisation : Lien vers une page internet (site de l'établissement, etc.). Si vous souhaitez ajouter un lien vers un site parlant de votre projet

Action annulée : Non

Bilan : Saisir le bilan de votre projet. Indication selon la situation sanitaire, report, annulation...

Annuler Enregistrer



Voir aide en page 2

Ne pas oublier d'enregistrer

Recenser une action ou un évènement culturel :

Partie complémentaire aux deux premières : évènements, actions ponctuelles, sorties, visites, rencontres, conférences...

Cliquer sur le + pour recenser une action ou un évènement culturel



Actions et évènements culturels

En savoir plus

Sélectionner une action ou un évènement :

Évènement :

Sélectionner un évènement.

Sélectionner l'évènement ou l'action dans le menu déroulant

Action Culturelle :

Sélectionner le type d'action menée.

Annuler

Action Culturelle :

Action artistique et/ou culturelle développée dans le cadre Ecole ouverte

Titre :

Indiquer le nom de votre projet.

Inscrire le nom du projet

Axes du volet culturel :

Rechercher un ou deux axes.

Choisir parmi les axes renseignés dans la première partie

Priorités pédagogiques :

Rechercher une ou deux priorités pédagogiques.

Choisir dans le menu déroulant

Classes engagées :

Rechercher les classes engagées.

Choisir le ou les classes ou créer un groupe classe

Créer un groupe-classe

Rayonnement sur tout l'établissement scolaire :

Non

Structures culturelles :

Rechercher un partenaire

Choisir dans le menu déroulant

Autres structures :

Indiquer une structure ici si elle est absente de la liste ci-dessus.

L'inscrire si elle n'apparaît pas

Domaines :

Rechercher les domaines artistiques et culturels.

Choisir dans le menu déroulant

Piliers de l'EAC :

Rencontrer :

Non

Pratiquer :

Non

Connaître :

Non

Intégration du projet dans un ou des piliers de l'EAC

Je clique sur Ajouter une action pass Culture puis je la sélectionne (pour projet pass Culture)

Actions pass Culture :

Sélectionner une ou plusieurs actions pass Culture.

Ajouter une action pass Culture

Les soutiens s'affichent mais vous pouvez en rajouter

Soutiens :

Sélectionner un ou plusieurs soutiens.

Ajouter un soutien

Liens avec d'autres projets :

Sélectionner un ou plusieurs projets.

Si lié avec un autre projet recensé ou non

Ajouter un lien

Valorisation :

Lien vers une page internet (site de l'établissement, etc.).

Si vous souhaitez ajouter un lien vers un site parlant de votre projet

Action annulée :

Non

Bilan :

Saisir le bilan de votre projet.

Indication selon la situation sanitaire, report, annulation...

Ne pas oublier d'enregistrer

Annuler

Enregistrer



Voir aide en page 2

Vision globale des projets de toute l'académie :

Adage Etablissement - Recensement - Monter son projet - Ressources -

Recenser
Découvrir des projets
Suivi des élèves

Cliquer ici

Si je cherche un établissement précis

Recherche sur les projets artistiques et culturels

Année scolaire : 2020-2021 Degré : 2nd degré

Rechercher un établissement

Département : VAR (083) Secteur : Tous Type : Indifférent Zone : Toutes Regroupement : Établissement

Type de dispositif : Tous

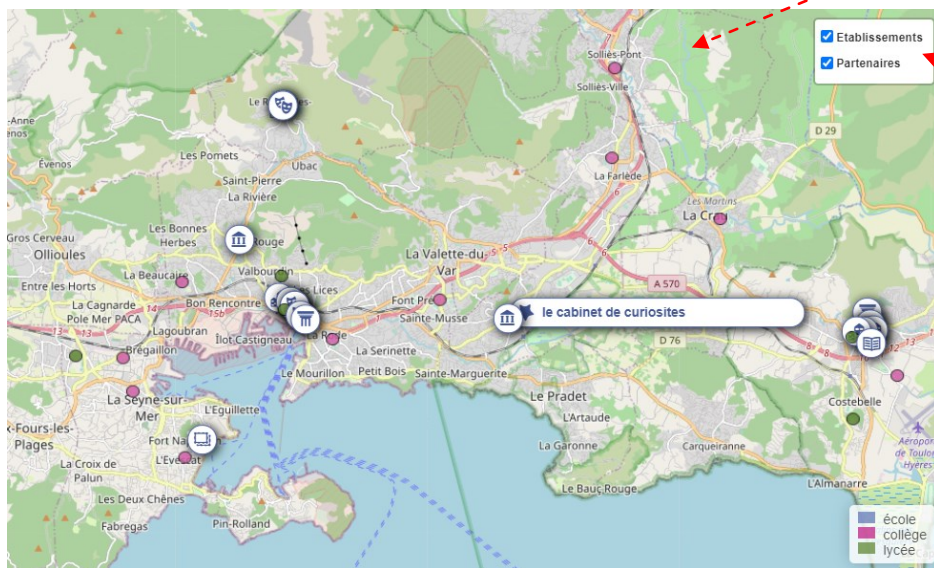
Partenaire culturel : Tous Domaine artistique et culturel : Indifférent

Liste des établissements de la sélection

Afficher la cartographie

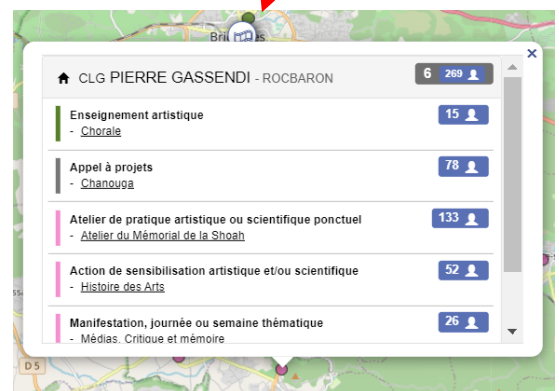
CLG HENRI NANS - AUPS 7

CLG RAIMU - BANDOL 14



Voir sur une cartographie les établissements et les partenaires

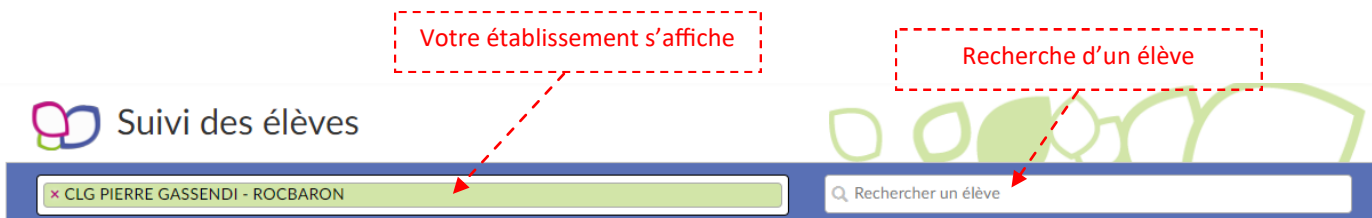
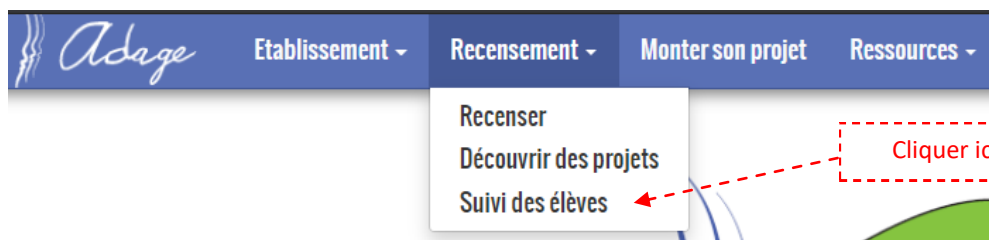
En cliquant sur un établissement



En cliquant sur un partenaire



Suivi des élèves :



Form filters for student tracking:

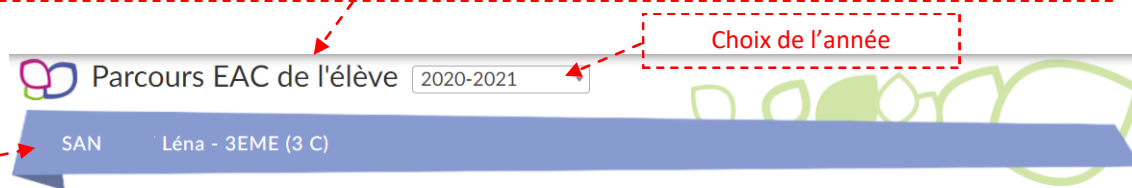
- Période : 2020-2021
- Niveau de classe : Tous
- Catégorie : Toutes
- Type de dispositif : Tous
- Partenaire culturel : Tous
- Type de partenaire : Indifférent
- Domaine artistique et culturel : Indifférent
- Nombre d'actions : Au moins 1
- Regroupement : Classe (337 dans 14 classes)
- Tout déplier / Réactualiser la liste

Results list:

- 3EME (3 A) 27
- 3EME (3 B) 26

Par classe

Une fois sélectionné voici le parcours EAC de l'élève qui le suivra toute sa scolarité



Nom de l'élève
Et classe

2020-2021 - CLG PIERRE GASSENDI - ROCBARON 3EME

L'élève a participé aux actions suivantes :

- Chorale**
Enseignement artistique
M. CAP DOM. - EDUCATION MUSICALE
Domaines artistiques et culturels : Musique
- Atelier du Mémorial de la Shoah**
Atelier de pratique artistique ou scientifique ponctuel
M. M. NIER LAUR. - HISTOIRE GEOGRAPHIE
Domaines artistiques et culturels : Arts visuels, arts plastiques, arts appliqués
Structures culturelles : Mémorial de la Shoah
- Participation au Prix des Incorruptibles**
Prix des incorruptibles
Mme LI. - LETTRES MODERNES
Domaines artistiques et culturels : Univers du livre, de la lecture et des écritures
- Contes de la montagne**
Une ou des rencontres avec un ou des artistes
Mme !EVE FLC. - EDUCATION MUSICALE
Domaines artistiques et culturels : Musique
Structures culturelles : Le Chantier

Les actions suivantes ont rayonné sur l'établissement :

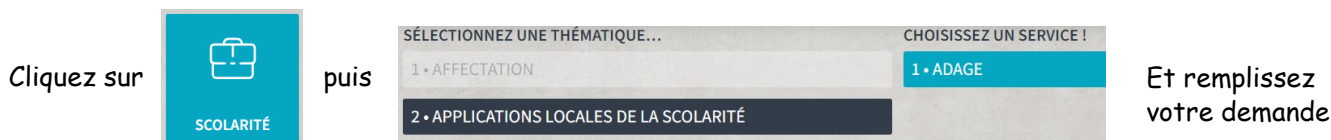
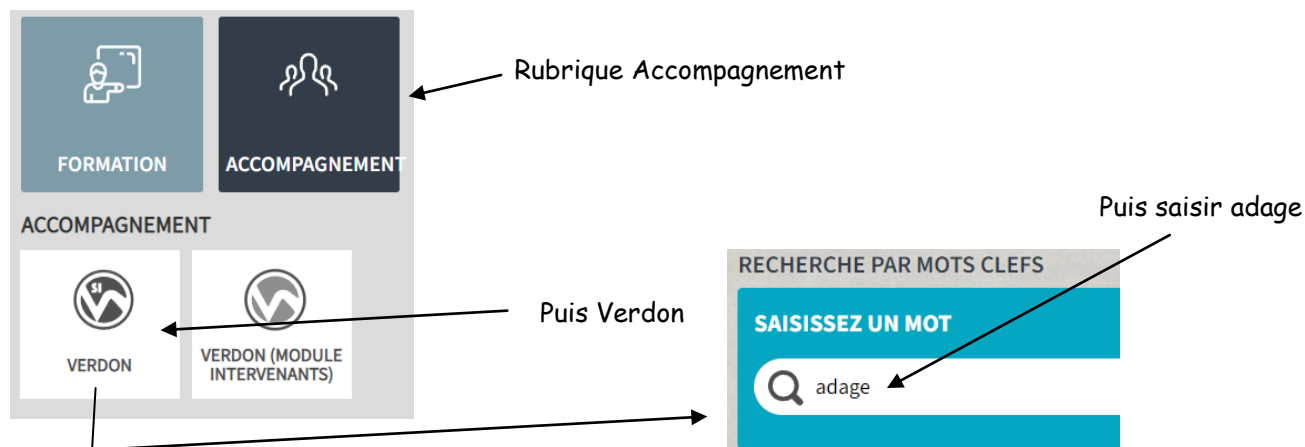
- Venir au collège sans polluer, c'est possible !**
Manifestation, journée ou semaine thématique
Domaines artistiques et culturels : Développement durable, Média et information

Les enseignements
artistiques,
Les projets d'EAC,
les actions ,

Ou les actions qui
rayonnent sur tout
l'établissement

Obtenir de l'aide :

① Par le portail académique Esterel :



② Par mail :

Département du Var	Dép. des Alpes-Maritimes
Florence Vargas-Luiggi Coordonnatrice EAC codeac83@ac-nice.fr	Frédéric Lacroix Coordonnateur EAC codeac06@ac-nice.fr
Olivier Barthelemy Chargé de mission académique ADAGE & pass Culture olivier.barthelemy@ac-nice.fr	

③ Coordination :

Isabelle Locht IEN chargée du suivi EAC dans le premier degré (83)	Virginie Gorgone IEN chargée du suivi EAC dans le premier degré (06)
Réfèrent ADAGE adage-nice@ac-nice.fr	

④ Site de la DAAC rubrique ADAGE :

<https://www.pedagogie.ac-nice.fr/daac/adage/>