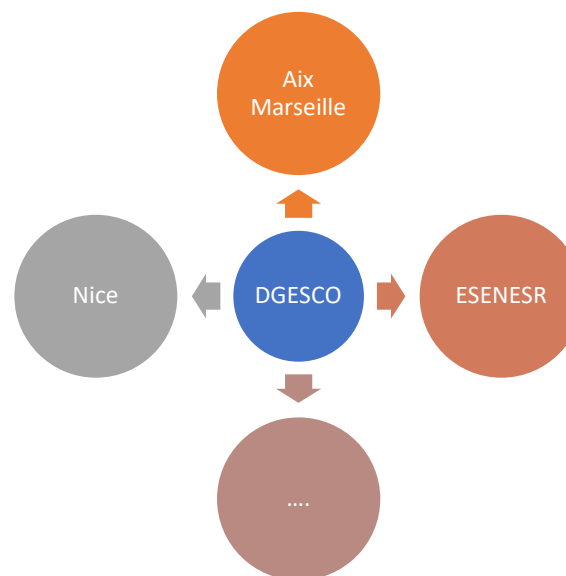


M@gistère c'est...

.... un réseau de plateforme :

- 1 plateforme par académie
- 1 plateforme nationale



- Les plateformes sont en réseau
 - Les parcours peuvent s'échanger d'une académie à l'autre
 - Les individus peuvent se déplacer d'une académie à l'autre
- Un dispositif national piloté par la DGESCO/ DNE

L'offre M@gistère

Des parcours fabriqués localement

- Accompagnés par un formateur
- Présentiels enrichis
- Parcours hybrides pouvant être mutualisés
- Nécessite généralement une inscription

Des parcours mutualisés au niveau national

- Mis à disposition par les académies, l'Ifé, Canopé, DGESCO...
- Déployables sur le M@ académique
- Pouvant être contextualisés par les formateurs
- Seuls les formateurs, Inspecteurs et les responsables de formations y ont accès

Des parcours en autoformation

- Non déployables
- Toute personne connectée à M@ y a accès


Se connecter à M@gistère

<https://magistere.education.fr/ac-nice>

ou par estérel (sauf pour extérieurs sans ac-nice)

Pour les personnels EN
de Nice

Connectez-vous à M@gistère
VOTRE PLATEFORME DE FORMATION CONTINUE




Je suis enseignant ou personnel d'un établissement dépendant **de l'académie de Nice**

Connexion

► Je ne suis pas de l'académie de Nice

Exemples : j'ai une adresse email de type prenom.nom@ac-academie.fr ou prenom.nom@education.gouv.fr



Je suis enseignant ou étudiant d'un établissement dépendant de **l'enseignement supérieur**

Connexion

Exemples : j'ai une adresse email fournie par une université, une ESPé, une école ou par Canopé (Réseau Renater)

[ou connexion directe à M@gistère](#)

Besoin d'aide pour vous connecter ?

Université, Inspé, Canopé,
DRAAF, INRA

Connexion pour les
extérieurs

La page d'accueil : Tableau de bord

The screenshot shows the M@gistère dashboard interface. At the top, the logo 'm@gistère NICE' is on the left, followed by navigation links: 'Mes parcours', 'Offre de formation', and 'Offre de parcours'. A search bar labeled 'Recherche' is on the right, next to a notification bell and a user profile icon. A green dashed box labeled 'Mon espace' encompasses the top right section. Below the navigation bar, a blue box labeled 'Chercher des parcours' highlights the search bar. On the left, a dropdown menu for 'Former' is open, showing options like 'Tous mes parcours', 'Se former', 'Former', 'Concevoir', 'Mes espaces collaboratifs', 'Mes parcours en démonstration', 'Mes favoris', and 'Mes parcours archivés'. The main area displays a grid of course cards. The first card, 'Badge : Formateurs l'eC', shows a progress bar at 38% and a start date of 04/02/2020. The other three cards are 'FoForm : Utiliser M@gistère en formation présentielle' and '2019_Module 40019 : Utiliser Magistère en formation présentielle grp3 DR', both with start dates of 09/01/2019. Each card has a 'Voir les détails' link. An orange dashed box labeled 'Les parcours auxquels je suis inscrit' highlights the first three cards. On the right, a purple sidebar contains 'ÉVÉNEMENTS À VENIR' (with 'Aucun événement à venir') and 'DERNIÈRES FORMATIONS EN INSCRIPTION LIBRE'. The first event is 'Les fondamentaux du tournage vidéo avec un smartphone' by 'autoformation', with a start date of 09/01/2019. A purple dashed box labeled 'Les nouvelles' highlights this section.

Mon espace

Chercher des parcours

Recherche

Modifier cette page

Former

Tous mes parcours

Se former

Former

Concevoir

Mes espaces collaboratifs

Mes parcours en démonstration

Mes favoris

Mes parcours archivés

Trouver un parcours

Affichage :

Badge : Formateurs l'eC

Début : 28/11/2019
Fin : 31/08/2021

38%

Début : 04/02/2020

FORMATEUR

Voir les détails

FoForm : Utiliser M@gistère en formation présentielle

Début : 09/01/2019
Fin : 30/06/2019

FORMATEUR

Voir les détails

2019_Module 40019 : Utiliser Magistère en formation présentielle grp3 DR

Début : 09/01/2019
Fin : 30/06/2019

FORMATEUR

Voir les détails

ÉVÉNEMENTS À VENIR

Aucun événement à venir

Vers le calendrier...

DERNIÈRES FORMATIONS EN INSCRIPTION LIBRE

autoformation

Les fondamentaux du tournage vidéo avec un smartphone

Origine : ACADEMIE DE VERSAILLES

Inscription : Permanente

3h à distance

autoformation

Les nouvelles

Les parcours auxquels je suis inscrit

Page d'accueil : Mes parcours

Contexte des parcours
ou je suis inscrit

Prochains évènements
dans mes parcours

The screenshot displays the 'Mes parcours' (My courses) page. At the top, there is a search bar with the text 'Former' and a dropdown menu. Below the search bar, there is a list of courses. Each course card includes an illustration, a title, a progress indicator (a circular gauge showing 38%), start and end dates, and a 'Voir les détails' (View details) button. The sidebar on the right contains a section for 'ÉVÉNEMENTS À VENIR' (Upcoming events) and a section for 'DERNIÈRES FORMATIONS EN INSCRIPTION LIBRE' (Latest free enrollments).

Former

Tous mes parcours

Se former

Former

Concevoir

Mes espaces collaboratifs

Mes parcours en démonstration

Mes favoris

Mes parcours archivés

Trouver un parcours

Affichage :

Modifier cette page

ÉVÉNEMENTS À VENIR

Aucun événement à venir

Vers le calendrier...

DERNIÈRES FORMATIONS EN INSCRIPTION LIBRE

autoformation

Les fondamentaux du tournage vidéo avec un smartphone

Origine : ACADEMIE DE VERSAILLES

Inscription : Permanente

3h à distance

autoformation

Indicateur de ma progression
dans ce parcours

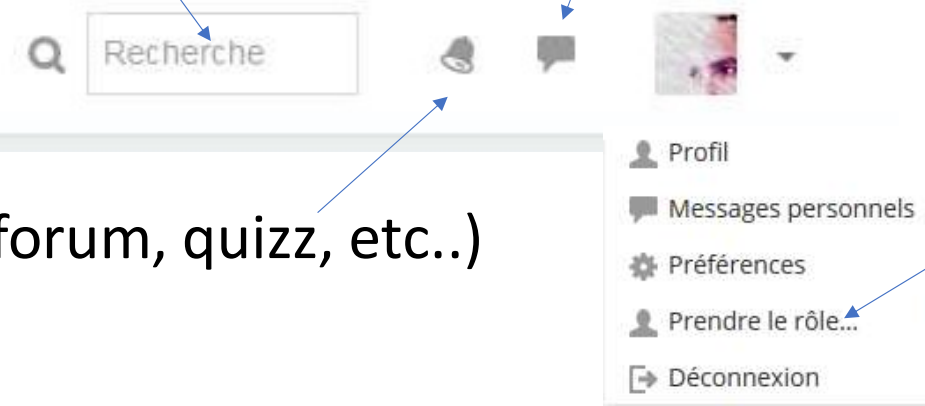
Information des derniers parcours en
autoformation disponibles

Page d'accueil : mon espace

Recherche par mot clef sur
l'ensemble des parcours
auxquels vous êtes inscrits

Messagerie
instantanée

Notification (forum, quizz, etc..)



Changer de rôle
(Participant/Formateur)

Page d'accueil : chercher des parcours



Parcours en autoformation :
ouvert pour tout le monde

Parcours déployables en
académie : uniquement les
formateurs

L'offre de formation (bleue)

- Des parcours en autoformation disponibles pour tout le monde.
- https://magistere.education.fr/local/magistere_offers/index.php?v=formation

The screenshot shows the 'm@gistère' website interface. The top navigation bar includes the logo and links for 'Mes parcours', 'Offre de formation' (which is highlighted), and 'Offre de parcours'. On the left, a blue sidebar contains a 'Domaines' dropdown menu with options like 'Pilotage, management, évaluation', 'Communication, développement personnel', 'Métiers de la formation', 'Accompagnement des élèves', 'Valeurs de la république, respecter autrui', 'Champs disciplinaires', 'Utilisation du numérique', and 'Applications métiers'. Below this are sections for 'Public' and 'Nature'. The 'Origine' section lists various institutions: Académie, Autre, Canopé, DGESCO, DGRH, DNE, Espe, Ifé, IH2EF, and IREM. The main content area features a search bar with the text 'Rechercher une formation pour inscription' and a '206 résultats' indicator. Below the search bar, there is a grid of training offers, each with an image, a title, an organization, and a 'En savoir plus' link. The offers include: 'Séminaires Web - ACTU-GEOSCIENCES EGU-GIFT' (Académie d'Aix-marseille), 'Découverte de l'entretien d'explicitation' (DGESCO), 'Lire l'actualité - Autoformation' (Réseau Canopé), 'Donner du sens à « compter » en maternelle - Autoformation' (Réseau Canopé), 'Faire vivre les compétences langagières en anglais au cycle 2 - Autoformation' (Réseau Canopé), and 'L'évaluation au fil de l'eau avec le numérique' (Académie d'Orléans-tours).