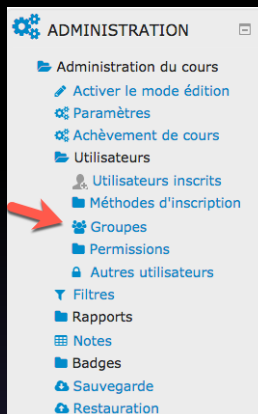


Peupler les groupes d'un wiki : comment affecter les élèves?

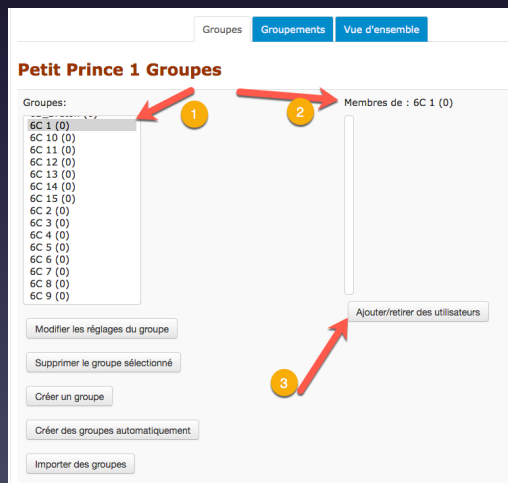
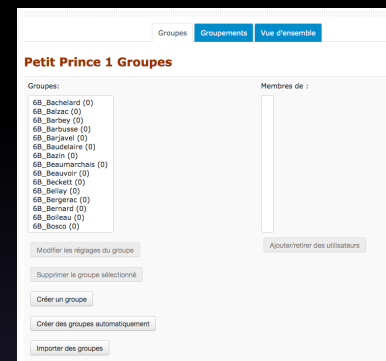
Sur la page du cours,
dans le bloc Administration,
Cliquez sur Utilisateurs



**Vous ferez
apparaître
Groupes**



**Dans une
nouvelle page,
les groupes
constitués
apparaissent à
gauche**



**1. Sélectionnez
un groupe: ici
6C 1
2. Il s'ouvre à
droite
3. Cliquez sur
Ajouter**

**1. La liste des
élèves
possibles
s'affiche à
droite.
Sélectionnez
les noms des
élèves à
intégrer dans
le groupe.
2. Cliquez sur
Ajouter. 3. Le
nom apparaît
à gauche.**

Ajouter/retirer des utilisateurs: 6C 1

